

Upute za korištenje

nakladaslapASEBA

platforme



NAKLADA SLAP

Izdavač

»NAKLADA SLAP«

10450 Jastrebarsko, Dr. Franje Tuđmana 33

nslap@nakladaslap.com

www.nakladaslap.com

Direktor

Biserka Matešić

Glavni urednici

Biserka Matešić

dr. sc. Krunoslav Matešić

Lektor

Petra Trumbetić Prša

SADRŽAJ

Uvod	1
Kako se prijaviti/registrirati u platformu?	1
Što ako ste zaboravili lozinku?	4
Početni zaslon platforme	5
Kako upotrebljavati Naklada Slap ASEBA platformu?	8
Bodovanje.....	11
Primjena i bodovanje.....	17
Usporedba rezultata više davatelja podataka	25

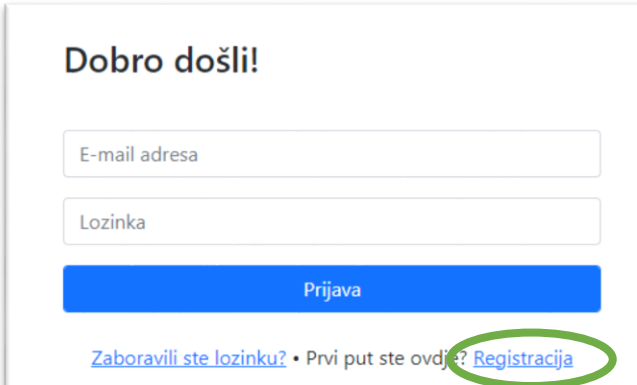
Uvod

Platforma nakladaslapASEBA namijenjena je korištenju ASEBA sustava procjene, odnosno elektroničkom bodovanju papir-olovka ASEBA obrazaca ili elektroničkoj primjeni i bodovanju ASEBA obrazaca.

Kako se prijaviti/registirati u platformu?

Platformi možete pristupiti putem poveznice <https://aseba.nakladaslap.com/>.

Ako se prvi put koristite platformom, odaberite opciju „Registracija“. Otvorit će se prozor INFORMACIJE O INSTITUCIJI.



The image shows a login and registration interface. At the top, it says "Dobro došli!". Below this are two input fields: "E-mail adresa" and "Lozinka". Under the "Lozinka" field is a blue button labeled "Prijava". At the bottom, there is a link "Zaboravili ste lozinku?" followed by a separator and the text "Prvi put ste ovdje?". The word "Registracija" is highlighted with a green oval.

U prozoru koji se otvori upišite naziv institucije, OIB, adresu, grad, poštanski broj, broj telefona/mobitela i e-mail adresu institucije. Zatim odaberite opciju „Sljedeće“. Otvorit će se prozor PODACI O KORISNIKU.

Registracija
1/2
INFORMACIJE O INSTITUCIJI

Naziv institucije *

OIB *

Adresa *

Grad * POŠTANSKI BROJ *

Broj telefona/mobitela *

e-mail adresa institucije *

Sljedeće

Već ste registrirani? [Prijava](#)

Registracija
2/2
PODACI O KORISNIKU

Ime *

Prezime *

e-mail adresa *

Broj telefona/mobitela

Zanimanje

Radno mjesto

Obrazovanje *

Naziv fakulteta/sveučilišta

Godina diplomiranja

Broj ugovora

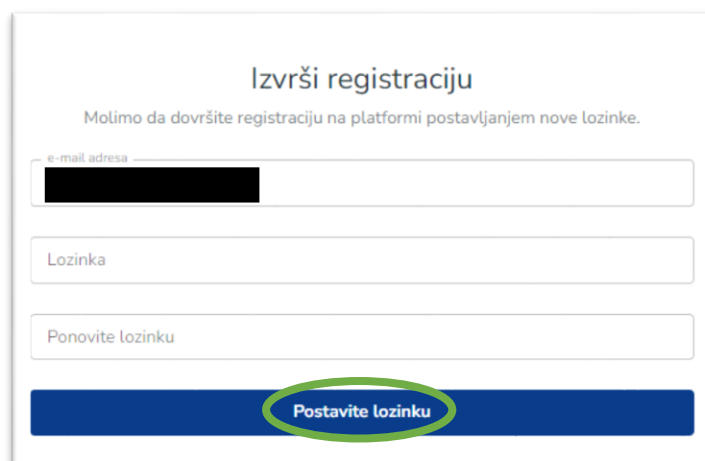
Naklada Slap ID

[Prethodno](#) **Registracija**

Već ste registrirani? [Prijava](#)

Upišite svoje **ime**, **prezime**, **e-mail adresu**, **broj telefona/mobitela**, **zanimanje** i **radno mjesto**, odaberite najvišu završenu razinu **obrazovanja** te upišite **naziv fakulteta/sveučilišta** i **godinu diplomiranja**. Ako znate broj Ugovora o korištenju psihodijagnostičkih sredstava koji ste potpisali s Nakladom Slap, upišite i njega u rubriku **broj ugovora**. U polje **Naklada Slap ID** ne trebate ništa upisivati, to polje ispunjava administrator sustava. Zatim odaberite opciju „Registracija“.

Po završetku registracije, na Vašu e-mail adresu stići će potvrda da je zahtjev za registraciju prihvaćen i poveznica za postavljanje lozinke. Ako kliknete na tu poveznicu, otvorit će se novi prozor.



Izvrši registraciju

Molimo da dovršite registraciju na platformi postavljanjem nove lozinke.

e-mail adresa

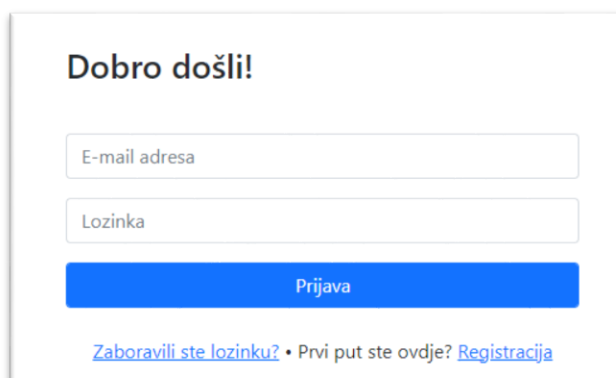
Lozinka

Ponovite lozinku

Postavite lozinku

U za to predviđen prostor upišite željenu lozinku i ponovite je, a zatim odaberite „Postavite lozinku“.

Nakon postavljanja lozinke, za pristupanje platformi dovoljno je prijaviti se svojom *e-mail* adresom i lozinkom koju su postavili na stranici <https://aseba.nakladaslap.com/>.



Dobro došli!

E-mail adresa

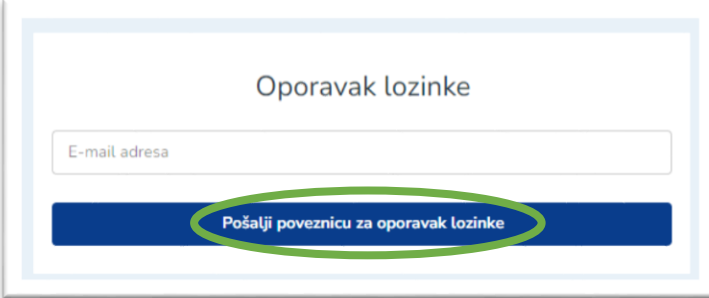
Lozinka

Prijava

[Zaboravili ste lozinku?](#) • Prvi put ste ovdje? [Registracija](#)

Što ako ste zaboravili lozinku?

Ako ste zaboravili svoju lozinku, odabirom opcije „Zaboravili ste lozinku?“ na početnoj stranici sustava otvorit će se prozor u koji trebate unijeti svoju *e-mail* adresu, a zatim odaberite opciju „Pošalji poveznicu za oporavak lozinke“.

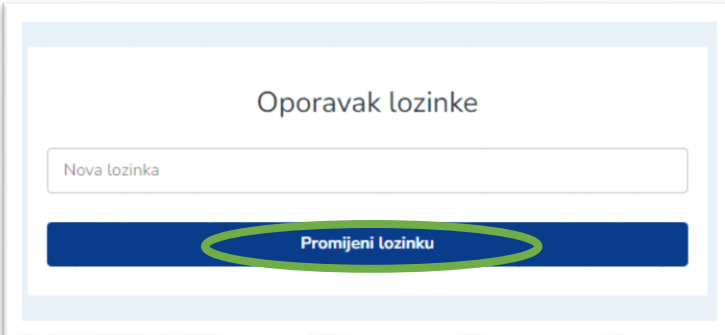


Oporavak lozinke

E-mail adresa

Pošalji poveznicu za oporavak lozinke

Poveznica za ponovno postavljanje lozinke bit će poslana na Vašu e-mail adresu. U za to predviđen prostor unesite svoju novu lozinku i odaberite opciju „Promijeni lozinku“.




Oporavak lozinke

Nova lozinka

Promijeni lozinku

Nakon što se registrirate, administrator sustava će aktivirati Vaš račun i na njemu će biti vidljivi ASEBA krediti koje ste naručili.

Početni zaslon platforme

Nakon prijave u platformu, prikazat će Vam se početni zaslon. U gornjem desnom kutu nalaze se opcije: , „Uvodna edukacija“, „Kredit“, „E-mail predlošci“ te „Upute“.

Napomena. Molimo Vas da tijekom korištenja Platforme ne upotrebljavate strelice „natrag“ i „naprijed“ unutar svog internetskog pretraživača, već da upotrebljavate ponuđene opcije.

Odabirom opcije „Uvodna edukacija“ otvorit će se stranica na kojoj Vam je dostupan edukativni videomaterijal, koji je obavezno pogledati prije korištenja ASEBA sustava procjene za predškolsku i školsku dob. Uvodna edukacija sadrži podatke o vrstama ASEBA procjene, njihovoj primjeni i interpretaciji.



Odabirom opcije „Kredit“ otvorit će se novi prozor, koji prikazuje broj kredita koji vam je trenutno dostupan za elektroničko bodovanje odnosno elektroničku primjenu i bodovanje, zasebno za obrasce za predškolsku i školsku dob.

Kredit za bodovanje omogućuje unos jednog odgovora davatelja podataka s papir-olovka ASEBA obrasca. Kredit za primjenu i bodovanje omogućuje slanje poveznice na jedan obrazac davatelju podataka elektroničkom poštom ili otvaranje obrasca na vlastitom računalu.

Krediti			
Oblik	Bodovanje	Primjena i bodovanje	
ASEBA za predškolsku dob CBCL 1.5-5 • C-TRF 1.5-5	99	100	+ Dodaj
ASEBA za školsku dob CBCL 6-18 • C-TRF 6-18 • YSR 6-18	100	100	+ Dodaj

Odabirom „+ Dodaj“, otvorit će se mrežna stranica Naklade Slap, na kojoj možete naručiti nove setove kredita prema Vašim potrebama.

Odabirom „**E-mail predlošci**“ otvorit će se novi prozor, u kojem možete pripremiti e-mail predložak za slanje obrazaca davateljima podataka. U predložak možete uključiti sve informacije za koje smatrate da bi bile korisne davatelju podataka poput roka za ispunjavanje, trajanja ispunjavanja, daljnjih koraka i slično.

E-mail predlošci			
+ Novi predložak			
Naziv predloška	Naslov e-mail poruke	Sadržaj e-mail poruke	
ASEBA za predškolsku dob	Poveznica s obrascem	Poštovani, šaljem Vam poveznicu na obrazac...	✎ ✖
ASEBA za školsku dob	Poveznica s obrascem	Poštovani, šaljem Vam poveznicu za obrazac...	✎ ✖

Napomena. Ako obrazac šaljete poveznicom, potrebno je prvo napisati tekst e-mail poruke koju će davatelj podataka primiti uz poveznicu na obrazac, odnosno napraviti e-mail predložak.

Kako biste izradili novi predložak, odaberite opciju „+ **Novi predložak**“. Otvorit će se novi prozor. Upišite **naziv predloška**, **naslov e-mail poruke** i **tekst e-mail poruke**. Zatim odaberite opciju „**Spremi**.“


Unos e-mail predloška

Spremi

Pod „Upute“ se nalazi videomaterijal s uputama za korištenje nakladaslapASEBA platforme.

Upute za korištenje

Video upute

Odaberite ikonu  da biste se vratili na početni zaslon. Osim navedenog, početni zaslon sadržava i tablicu podijeljenu na dvije strane – lijevu i desnu.

Procjnjivane osobe

+ Nova procjenjivana osoba

Ime

Prezime

Datum rođenja

Spol

Zadnja aktivnost

Ivan

Novi

12.09.2019.

Muško

09.10.2023.

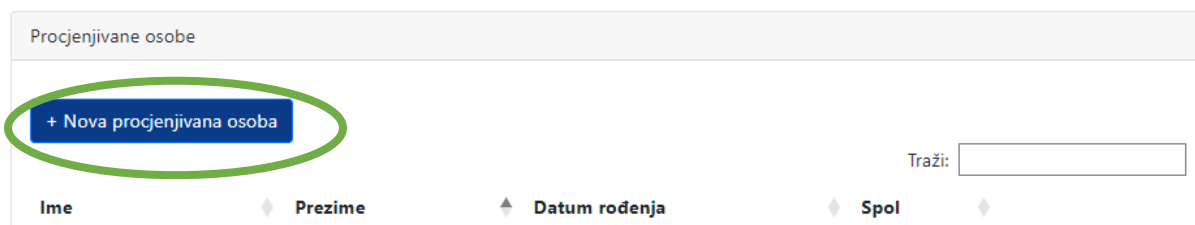
Procjene za:

Procjena	Datum ispunjavanja	Način unosa	Devetej podataka	Odnos / Uloga	Status

Na lijevoj strani zaslona nalazi se popis procjenjivanih osoba. Svaka procjenjivana osoba koju upišete u platformu bit će dodana u tu tablicu. Na desnoj strani zaslona nalazi se tablica koja sadrži popis procjena za pojedinu osobu. U njoj će biti vidljive sve procjene za jednu osobu.

Kako upotrebljavati nakladaslapASEBA platformu?

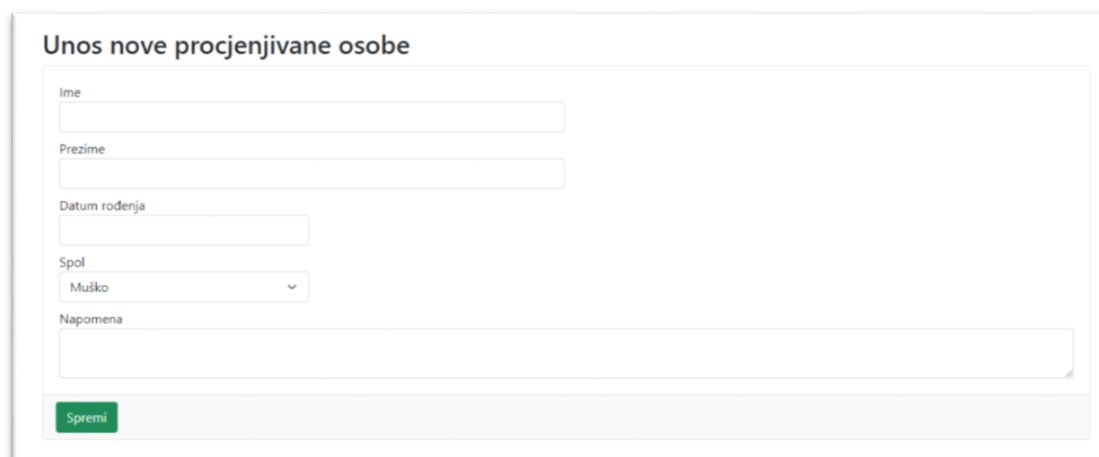
1. Kako biste upisali dijete koje procjenjujete, odaberite opciju „+ Nova procjenjivana osoba“, koja se nalazi na lijevoj strani zaslona.



Otvorit će se zaseban prozor za upis podataka o djetetu.

2. Upišite **ime, prezime i datum rođenja** djeteta te u padajućem izborniku odaberite **spol** djeteta.

Napomena. Datum se upisuje u formatu dd. mm. gggg., a s obzirom na dob djece koja se procjenjuju, predviđeno je da datum rođenja mora biti nakon 2000. godine.




U prostor „**Napomena**“ možete upisati sve napomene o djetetu ili dodatne informacije. Nakon što ste upisali sve potrebne podatke, odaberite opciju „**Spremi**“. Upisana osoba bit će vidljiva u tablici na lijevoj strani.


Procjenjivane osobe

+ Nova procjenjivana osoba

Traži:

Ime	Prezime	Datum rođenja	Spol	Zadnja aktivnost	
Ivan	Ivić	12.09.2019.	Muško	14.09.2023.	 →


3. Pronađite procjenjivanu osobu čije ste podatke upisali na popisu procjenjivanih osoba, s lijeve strane zaslona. Upisane osobe mogu biti poredane po **imenu, prezimenu, datumu rođenja, spolu** ili po datumu **zadnje aktivnosti** (način redanja odabirete pomoću strelica pored navedenih rubrika). Možete upotrebljavati i tražilicu iznad popisa procjenjivanih osoba, tako da u nju upišete ime ili prezime procjenjivanog djeteta.

- a) Ako želite promijeniti neki od podataka koje ste unijeli u 2. koraku, odaberite ikonu , koja se nalazi desno od djetetovih podataka i, u prozoru koji se otvori, ispravite podatke koje želite.

Procjenjivane osobe

+ Nova procjenjivana osoba

Traži:


Ime	Prezime	Datum rođenja	Spol	Zadnja aktivnost	
Ivan	Ivić	12.09.2019.	Muško	14.09.2023.	 →

- b) Ako želite započeti s procjenom, kliknite na **strelicu**. Na desnoj strani zaslona prikazat će Vam se sve procjene ispunjene za odabrano dijete.

Procjenjivane osobe

+ Nova procjenjivana osoba

Traži:

Ime	Prezime	Datum rođenja	Spol	Zadnja aktivnost	
Ivan	Ivić	12.09.2019.	Muško	14.09.2023.	 →

NakladaslapASEBA platforma ima tri mogućnosti nabrojene u desnom dijelu zaslona:

1. elektroničko **BODOVANJE** papir-olovka ASEBA obrazaca
2. elektroničku **PRIMJENU I BODOVANJE**
3. **USPOREDBU** rezultata više davatelja podataka.

Ovisno o Vašim potrebama, odaberite jednu od tri opcije.

Procjene za: Ivan Ivić

+ Primjena i bodovanje

+ Bodovanje

Usporedba

Procjena	Datum ispunjavanja	Način unosa	Davatelj podataka	Odnos / Uloga	Status
----------	--------------------	-------------	-------------------	---------------	--------

Bodovanje

Za bodovanje ispunjenih papir-olovka ASEBA obrazaca slijedite opisane korake:

1. Upišite novu procenjivanu osobu na ranije opisan način ili je odaberite na lijevoj strani zaslona (ako ste je ranije već upisali).
2. Na desnoj strani zaslona odaberite opciju „**Bodovanje**“. Otvorit će se novi prozor.

Procjene za: Ivan Ivić

+ Primjena i bodovanje + Bodovanje Usporedba

Procjena	Datum ispunjavanja	Način unosa	Davatelj podataka	Odnos / Uloga	Status
----------	--------------------	-------------	-------------------	---------------	--------

Novo bodovanje za: Ivan Ivić

Vrsta obrasca
CBCL 1,5-5

Norme
Hrvatske norme

Spremi

2. U prozoru koji se otvorio, u padajućem izborniku „Vrsta obrasca“, odaberite obrazac koji želite bodovati (npr. CBCL 1,5-5).

Novo bodovanje za: Ivan Ivić

Vrsta obrasca

- CBCL 1,5-5
- CBCL 1,5-5
- C-TRF 1,5-5
- CBCL 6-18
- TRF 6-18
- YSR 11-18

Spremi

U padajućem izborniku „Norme“ odaberite želite li uspoređivati rezultate djeteta s hrvatskim normama ili s nekom od tri skupine dostupnih multikulturnih normi (G1/G2/G3).

Novo bodovanje za: Ivan Ivić

Vrsta obrasca
CBCL 1,5-5

Norme
Hrvatske norme
Hrvatske norme
Multikulturne norme - G1
Multikulturne norme - G2
Multikulturne norme - G3


Multikulturne norme odnose se na tri skupine zemalja koje je originalni izdavač klasificirao prema rezultatu na ljestvici Ukupni problemi kao skupine zemalja s niskom, umjerenom ili visokom razinom ukupnih problema. Zatim odaberite opciju „**Spremi**“.

3. Na desnoj strani zaslona možete vidjeti procjenu koju ste dodali. Status tek upisane procjene uvijek je „Nije započeto“.

Procjene za: Ivan Ivić



+ Primjena i bodovanje + Bodovanje Usporedba


Procjena	Datum ispunjavanja	Način unosa	Davatelj podataka	Odnos / Uloga	Status
CBCL 1,5-5	-	Bodovanje	-	-	Nije započeto

- a) Odabirom ikone  možete u bilo kojem trenutku u padajućem izborniku promijeniti odabir normi s kojima želite uspoređivati rezultate. Naknadna promjena normi ne zahtijeva trošenje dodatnih kredita.

Procjene za: Ivan Ivić



[+ Primjena i bodovanje](#)
[+ Bodovanje](#)
[Usporedba](#)

Procjena	Datum ispunjavanja	Način unosa	Davatelj podataka	Odnos / Uloga	Status
CBCL 1,5-5	-	Bodovanje	-	-	Nije započeto  

b) Klikom na ikonu  započinjete bodovanje obrasca koji ste odabrali.

Procjene za: Ivan Ivić

[+ Primjena i bodovanje](#)
[+ Bodovanje](#)
[Usporedba](#)

Procjena	Datum ispunjavanja	Način unosa	Davatelj podataka	Odnos / Uloga	Status
CBCL 1,5-5	-	Bodovanje	-	-	Nije započeto  

4. Obrasci su podijeljeni u nekoliko kartica. Nakon što ste ispunili sve podatke ili odgovorili na sva pitanja na pojedinoj kartici, možete prijeći na drugu karticu odabirom opcije „**Sljedeće**“ ili pritiskom miša na plava zaglavlja s imenima kartica.

Napomena. Odgovore na čestice problema moguće je unositi odabirom u padajućem izborniku ili pomoću tipkovnice (0/1/2).

Odustani Spremi skicu Spremi i završi

Podaci o djetetu Dodatne informacije Čestice problema Pregled jezičnog razvoja (LDS) Ekspresivni rječnik

Molimo Vas da ispunite ovaj obrazac onako kako Vi vidite djetetovo ponašanje, čak i ako se drugi ljudi ne bi s Vama složili. Slobodno napišite dodatne Napomene uz pojedinu tvrdnju, te u odjeljku Dodatne informacije.

Ime i prezime djeteta Ivan Ivić
 Spol djeteta Muško
 Datum rođenja 12.09.2019.
 Datum ispunjavanja 13.09.2023
 Dob djeteta
 Način unosa Bodovanje


Vrsta posla koju roditelji obično rade, čak i ako trenutno nisu zaposleni. Molimo Vas da budete precizni – na primjer, automehaničar, profesor u srednjoj školi, kućanica, fizički radnik, tokar, prodavač cipela, dočasnik u vojsci.

Zanimanje roditelja 1 (ili majke) Napomena
 Zanimanje roditelja 2 (ili oca) Napomena
 Ovaj obrazac ispunio/la je (napišite svoje puno ime i prezime): Napomena
 Vaš spol: Napomena
 Ako ste odgovorili "drugo", molimo Vas da navedete: Napomena
 Vaš odnos prema djetetu: Napomena
 Ako ste odgovorili "drugo", molimo Vas da navedete vrstu odnosa: Napomena

Stranica 1 od 5

Sjedeće (2/3) >>

Molimo Vas da provjerite jeste li odговорili na sve tvrdnje.

5. Ako u bilo kojem trenutku želite prekinuti bodovanje i nastaviti ga naknadno, odaberite opciju „Spremi skicu“ u gornjem desnom kutu ekrana. Zatim odaberite opciju „Odustani“ kako biste izašli iz obrasca. Možete nastaviti s unosom odgovora tako da jednostavno ponovno odaberete ikonu , kao u 3. koraku, pod b).

Obrazac CBCL 1,5 - 5

Odustani Spremi skicu Spremi i završi

Podaci o djetetu Dodatne informacije Čestice problema Pregled jezičnog razvoja (LDS) Ekspresivni rječnik

Napomena: dob djeteta koje procjenjujete je izvan raspona predviđenog za LDS (18-35 mjeseci).

Ako ste odgovorili "Da" na pitanje VII u dijelu Pregled jezičnog razvoja, molimo Vas da popunite i ovaj dio (Ekspresivni rječnik).

Molimo Vas da među ponudnim riječima označite one koje dijete SPONTANO izgovara (a ne samo oponaša ili razumije). Ako Vaše dijete govori riječi koje su ponudene, ali na jeziku koji nije hrvatski, označite riječ na hrvatskom i u Napomeni napišite riječ i prvo slovo jezika (npr. E – englesko). Molimo Vas da uključite i riječi koje nisu jasno izgovorene i koje su izgovorene tepanjem (npr. "guda" za svinju), umanjenicom ili u dijalektu.

<input type="checkbox"/> HRANA	<input type="checkbox"/> banana <input type="checkbox"/> bombon <input type="checkbox"/> čaj <input checked="" type="checkbox"/> čokolada <input checked="" type="checkbox"/> grožđe <input type="checkbox"/> groždice <input type="checkbox"/> hrana <input type="checkbox"/> hrenovka	<input type="checkbox"/> jabuka <input type="checkbox"/> jaje <input checked="" type="checkbox"/> juha <input type="checkbox"/> kakao <input checked="" type="checkbox"/> kava <input type="checkbox"/> keks <input checked="" type="checkbox"/> kolač <input type="checkbox"/> kruh	<input type="checkbox"/> maslac <input checked="" type="checkbox"/> meso <input type="checkbox"/> mlijeko <input type="checkbox"/> naranča <input type="checkbox"/> pahuljice <input checked="" type="checkbox"/> pecivo <input type="checkbox"/> piće <input type="checkbox"/> pizza	<input checked="" type="checkbox"/> sendvič <input checked="" type="checkbox"/> sir <input type="checkbox"/> sladoled <input checked="" type="checkbox"/> sok <input type="checkbox"/> špageti <input type="checkbox"/> tost <input checked="" type="checkbox"/> voda <input checked="" type="checkbox"/> žvakače	Napomena
<input type="checkbox"/> IGRAČKE	<input type="checkbox"/> balon <input checked="" type="checkbox"/> knjiga <input type="checkbox"/> kocke	<input checked="" type="checkbox"/> lopta <input type="checkbox"/> lutka <input checked="" type="checkbox"/> lulačka	<input type="checkbox"/> medvjedić <input checked="" type="checkbox"/> paste <input type="checkbox"/> poligon	<input type="checkbox"/> slika <input checked="" type="checkbox"/> tobogan	Napomena
<input type="checkbox"/> VANI	<input checked="" type="checkbox"/> cesta <input checked="" type="checkbox"/> cvijet <input type="checkbox"/> drvo	<input checked="" type="checkbox"/> kiša <input checked="" type="checkbox"/> mjesec <input checked="" type="checkbox"/> nebo	<input checked="" type="checkbox"/> oblak <input checked="" type="checkbox"/> semafor <input type="checkbox"/> snijeg	<input checked="" type="checkbox"/> sunce <input type="checkbox"/> zvijezda	Napomena

6. Kada ste završili s unosom svih odgovora, odaberite opciju „Spremi i završi“.

Obrazac CBCL 1,5 - 5

Odustani Spremi skicu **Spremi i završi**


Podaci o djetetu Dodatne informacije Čestice problema Pregled jezičnog razvoja (LDS) **Ekspresivni rječnik**

Napomena: dob djeteta koje procjenjujete je izvan raspona predviđenog za LDS (18-35 mjeseci).

Ako ste odgovorili "Da" na pitanje VII u dijelu Pregled jezičnog razvoja, molimo Vas da popunite i ovaj dio (Ekspresivni rječnik).
Molimo Vas da među ponuđenim riječima označite one koje dijete SPONTANO izgovara (a ne samo oponaša ili razumije). Ako Vaše dijete govori riječi koje su ponuđene, ali na jeziku koji nije hrvatski, označite riječ na hrvatskom i u Napomeni napišite riječ i prvo slovo jezika (npr. E – engleski). Molimo Vas da uključite i riječi koje nisu jasno izgovorene i koje su izgovorene tepanjem (npr. "guda" za svinju), umanjenicom ili u dijalektu.


<input type="checkbox"/> HRANA	<input type="checkbox"/> banana <input type="checkbox"/> bombon <input type="checkbox"/> čaj <input checked="" type="checkbox"/> čokolada <input checked="" type="checkbox"/> grožđe <input type="checkbox"/> grožđice <input type="checkbox"/> hrana <input type="checkbox"/> hrenovka	<input type="checkbox"/> jabuka <input type="checkbox"/> jaje <input checked="" type="checkbox"/> juha <input type="checkbox"/> kakao <input checked="" type="checkbox"/> kava <input type="checkbox"/> keks <input checked="" type="checkbox"/> kolač <input type="checkbox"/> kruh	<input type="checkbox"/> maslac <input checked="" type="checkbox"/> meso <input type="checkbox"/> mlijeko <input type="checkbox"/> naranča <input type="checkbox"/> pahuljice <input checked="" type="checkbox"/> pecivo <input type="checkbox"/> piće <input type="checkbox"/> pizza	<input checked="" type="checkbox"/> sendvič <input checked="" type="checkbox"/> sir <input type="checkbox"/> sladoled <input checked="" type="checkbox"/> sok <input type="checkbox"/> špageti <input type="checkbox"/> tost <input checked="" type="checkbox"/> voda <input checked="" type="checkbox"/> žvakače	Napomena
<input type="checkbox"/> IGRAČKE	<input type="checkbox"/> balon <input checked="" type="checkbox"/> knjiga <input type="checkbox"/> kocke	<input checked="" type="checkbox"/> lopta <input type="checkbox"/> lutka <input checked="" type="checkbox"/> ljuljačka	<input type="checkbox"/> medvjedić <input checked="" type="checkbox"/> pasteles <input type="checkbox"/> poklon	<input type="checkbox"/> slika <input checked="" type="checkbox"/> tobogan	Napomena
<input type="checkbox"/> VANI	<input checked="" type="checkbox"/> cesta <input checked="" type="checkbox"/> cvijet <input type="checkbox"/> drvo	<input checked="" type="checkbox"/> kiša <input checked="" type="checkbox"/> mjesec <input checked="" type="checkbox"/> nebo	<input checked="" type="checkbox"/> oblak <input checked="" type="checkbox"/> semafor <input type="checkbox"/> snijeg	<input checked="" type="checkbox"/> sunce <input type="checkbox"/> zvijezda	Napomena


Kredit za bodovanje bit će iskorišten u trenutku kada spremite ispunjeni obrazac za pojedinog davatelja podataka. Obrazac koji ste ispunili vidljiv je na desnoj strani zaslona te je njegov status promijenjen u „Završeno“.

Ako želite vidjeti unesene odgovore, odaberite .

Procjene za: Ivan Ivić



+ Primjena i bodovanje + Bodovanje **Usporedba**

Procjena	Datum ispunjavanja	Način unosa	Davatelj podataka	Odnos / Uloga	Status
<input type="checkbox"/> CBCL 1,5-5	13.09.2023.	Bodovanje	Ivo Ivić	otac	Završeno 


8. Ako želite vidjeti izvještaj o rezultatima procjene, odaberite .

Procjene za: Ivan Ivić

[+ Primjena i bodovanje](#)
[+ Bodovanje](#)
[Usporedba](#)

	Procjena	Datum ispunjavanja	Način unosa	Davatelj podataka	Odnos / Uloga	Status	
<input type="checkbox"/>	CBCL 1.5-5	13.09.2023.	Bodovanje	Ivo Ivić	otac	Završeno	 

Izveštaj u PDF obliku možete spremiti gdje god želite na svom računalu, a automatski će se spremiti u mapu Preuzimanja (engl. *Downloads*).

Napomena. Svi obrasci ispunjeni za odabranu procjenjivanu osobu vidljivi su u tablici na desnoj strani zaslona. U svakom trenutku možete, odabirom ikone , promijeniti odabir normi s kojima želite uspoređivati rezultate. Promjenom normi za usporedbu ne troše se dodatni krediti.

Elektronička primjena i bodovanje

Za elektroničku primjenu i bodovanje ASEBA obrazaca slijedite opisane korake:

1. Upišite novu procjenjivanu osobu na ranije opisan način ili je odaberite na lijevoj strani zaslona (ako ste je ranije već upisali).
2. Na desnoj strani zaslona odaberite opciju „+ **Primjena i bodovanje**“. Otvorit će se novi prozor.

Procjene za: Ivan Ivić

+ Primjena i bodovanje | Bodovanje | Usporedba

Procjena	Datum ispunjavanja	Način unosa	Davatelj podataka	Odnos / Uloga	Status
CBCL 1,5-5	-	Bodovanje	-	-	Nije započeto

Nova primjena i bodovanje za: Ivan Ivić

Vrsta obrasca
CBCL 1,5-5

Norme
Hrvatske norme

Način popunjavanja
☐ Na ovom računalu
☐ Slanje poveznice e-mailom

E-mail adresa davatelja podataka

E-mail predložak
 ASEBA za predškolsku dob

Obrazac dostupan od
 09.10.2023 10:45

Obrazac dostupan do
 16.10.2023 10:45

Spremi

2. U prozoru koji se otvorio, u padajućem izborniku „Vrsta obrasca“, odaberite obrazac koji želite bodovati (npr. CBCL 1,5-5).

Nova primjena i bodovanje za: Ivan Ivić

Vrsta obrasca

- CBCL 1,5-5
- CBCL 1,5-5
- C-TRF 1,5-5
- CBCL 6-18
- TRF 6-18
- YSR 11-18

☐ Na ovom računalu

☐ Slanje poveznice e-mailom

E-mail adresa davatelja podataka

E-mail predložak

ASEBA za predškolsku dob

Obrazac dostupan od

09.10.2023 10:45

Obrazac dostupan do

16.10.2023 10:45

Spremi

U padajućem izborniku „Norme“ odaberite želite li uspoređivati rezultate djeteta s hrvatskim normama ili s nekom od tri skupine dostupnih multikulturnih normi (G1/G2/G3).

Nova primjena i bodovanje za: Ivan Ivić

Vrsta obrasca

CBCL 1,5-5

Norme

- Hrvatske norme
- Hrvatske norme
- Multikulturne norme - G1
- Multikulturne norme - G2
- Multikulturne norme - G3

☐ Slanje poveznice e-mailom

E-mail adresa davatelja podataka

E-mail predložak

ASEBA za predškolsku dob

Obrazac dostupan od

09.10.2023 10:45

Obrazac dostupan do

16.10.2023 10:45

Spremi

Multikulturne norme odnose se na tri skupine zemalja koje je originalni izdavač klasificirao prema rezultatu na ljestvici Ukupni problemi kao skupine zemalja s niskom, umjerenom ili visokom razinom ukupnih problema.

U prostoru označenom s „Način popunjavanja“ postoje dvije opcije:

a) Odaberite opciju „Na ovom računalu“ ako želite da davatelj podataka ispuni obrazac na Vašem računalu.


b) Odaberite opciju „Slanje poveznice e-mailom“ ako želite poslati poveznicu na obrazac davatelju podataka. U prazno polje „E-mail adresa davatelja podataka“ upišite adresu elektroničke pošte davatelja podataka na koju želite poslati obrazac. U polju „E-mail predložak“ odaberite neki od predložaka koji ste ranije pripremili.

U poljima „Obrazac dostupan od“ i „Obrazac dostupan do“ možete upisati vremensko razdoblje (datum i vrijeme) u kojem će davatelj podataka moći pristupiti ispunjavanju obrasca. Ako ne naznačite drugačije, obrazac će biti dostupan sedam dana.



Zatim odaberite opciju „**Spremi**“.

3. Na desnoj strani zaslona možete vidjeti procjenu koju ste dodali.

a) Ako ste odabrali opciju „Na ovom računalu“, status procjene je „Poveznica izrađena“.

Odabirom ikone  pokrenut ćete obrazac na Vašem računalu.




Procjene za: Ivan Ivić

<div> + Primjena i bodovanje + Bodovanje Usporedba </div>					
Procjena	Datum ispunjavanja	Način unosa	Davatelj podataka	Odnos / Uloga	Status
CBCL 1,5-5	-	Primjena i bodovanje	-	-	Poveznica poslana 
CBCL 1,5-5	-	Primjena i bodovanje	-	-	Poveznica izrađena 

b) Ako ste odabrali opciju „Pošalji poveznicu davatelju podataka“, status procjene je „Poveznica poslana“.

Procjene za: Ivan Ivić

+ Primjena i bodovanje + Bodovanje Usporedba

Procjena	Datum ispunjavanja	Način unosa	Davatelj podataka	Odnos / Uloga	Status
CBCL 1,5-5	-	Primjena i bodovanje	-	-	Poveznica poslana 
CBCL 1,5-5	-	Primjena i bodovanje	-	-	Poveznica izrađena  

Poveznica će stići davatelju podataka na e-mail adresu koju ste ranije upisali – zajedno s Vašom porukom iz E-mail predloška. Preporučujemo da davateljima podataka zajedno s poveznicom pošaljete i sve informacije vezane uz popunjavanje obrazaca.

Napomena. Elektroničku primjenu, tj. popunjavanje obrasca nije moguće prekinuti i naknadno nastaviti. Stoga je važno naglasiti davatelju podataka da započne s ispunjavanjem obrasca kada zna da će imati 15-20 minuta na raspolaganju za ispunjavanje.

4. Obrasci su podijeljeni u nekoliko kartica. Davatelj podataka može mijenjati kartice odabirom opcije „Sljedeće“ ili klikom miša na plava zaglavlja s imenima kartica. Nakon ispunjavanja svih kartica, davatelj podataka završava procjenu odabirom opcije „**Spremi i završi**“.

Napomena. Odgovore na čestice problema moguće je unositi odabirom u padajućem izborniku ili pomoću tipkovnice.

Obrazac CBCL 1,5 - 5

✓ Spremi i završi

Podaci o djetetu | **Dodatne informacije** | Čestice problema | Pregled jezičnog razvoja (LDS) | Ekspresivni rječnik

Molimo Vas da ispunite ovaj obrazac onako kako Vi vidite djetetovo ponašanje, čak i ako se drugi ljudi ne bi s Vama složili. Slobodno napišite dodatne Napomene uz pojedinu tvrdnju, te u odjeljku Dodatne informacije.

Ime i prezime djeteta: Ivan Ivić
 Spol djeteta: Muško
 Datum rođenja: 12.09.2019.
 Datum ispunjavanja: 14.09.2023.
 Dob djeteta: 4 god. 0 mj.

Vrsta posla koju roditelji obično rade, čak i ako trenutno nisu zaposleni. Molimo Vas da budete precizni – na primjer, automehaničar, profesor u srednjoj školi, kućanica, fizički radnik, tokar, prodavač cipela, dočasnik u vojsci.

Zanimanje roditelja 1 (ili majke): Napomena:
 Zanimanje roditelja 2 (ili oca): Napomena:
 Ovaj obrazac ispunio/la je (napišite svoje puno ime i prezime): Napomena:
 Vaš spol: Napomena:
 Ako ste odgovorili "drugo", molimo Vas da navedete: Napomena:
 Vaš odnos prema djetetu: Napomena:
 Ako ste odgovorili "drugo", molimo Vas da navedete vrstu odnosa: Napomena:

Stranica 1 od 5


Sljedeće (2/5) >>

5. Obrazac koji je davatelj podataka ispunio bit će Vam odmah vidljiv na desnoj strani zaslona, a njegov status bit će „Nepotvrđeno“.

Procjene za: Ivan Ivić

+ Primjena i bodovanje + Bodovanje Usporedba

Procjena	Datum ispunjavanja	Način unosa	Davatelj podataka	Odnos / Uloga	Status
CBCL 1,5-5	14.09.2023.	Primjena i bodovanje	Ivana Ivić	majka	Nepotvrđeno

6. Da biste dobili izvještaj o rezultatima procjene, potrebno je pregledati i potvrditi odgovore davatelja podataka. Započnite pregled odabirom ikone  .

Procjene za: Ivan Ivić

+ Primjena i bodovanje + Bodovanje Usporedba

Procjena	Datum ispunjavanja	Način unosa	Davatelj podataka	Odnos / Uloga	Status
CBCL 1,5-5	14.09.2023.	Primjena i bodovanje	Ivana Ivić	majka	Nepotvrđeno
CBCL 1,5-5	14.09.2023.	Primjena i bodovanje			Nepotvrđeno

Prema uputama koje se nalaze u Priručniku, pregledajte odgovore davatelja podataka, posebno čestice na kojima su napisane dodatne napomene.

- a) Ako, nakon pregleda odgovora, smatrate da nisu potrebne nikakve izmjene, odaberite opciju „Potvrdi unos davatelja podataka“. Status procjene će se promijeniti u „Završeno“.

Obrazac CBCL 1,5 - 5

Izmijeni unos davatelja podataka Potvrdi unos davatelja podataka

Podaci o djetetu Dodatne informacije Čestice problema Pregled jezičnog razvoja (LDS) Ekspresivni rječnik

Molimo Vas da ispunite ovaj obrazac onako kako Vi vidite djetetovo ponašanje, čak i ako se drugi ljudi ne bi s Vama složili. Slobodno napišite dodatne Napomene uz pojedinu tvrdnju, te u odjeljku Dodatne informacije.

Ime i prezime djeteta Ivan Ivić
 Spol djeteta Muško
 Datum rođenja 12.09.2019.
 Datum ispunjavanja 14.09.2023.
 Dob djeteta 4 god. 0 mj.

Vrsta posla koju roditelji obično rade, čak i ako trenutno nisu zaposleni. Molimo Vas da budete precizni – na primjer, automehaničar, profesor u srednjoj školi, kućanica, fizički radnik, tokar, prodavač cipela, dočasnik u vojsci.

Zanimanje roditelja 1 (ili majke) zanimanje1 Napomena
 Zanimanje roditelja 2 (ili oca) zanimanje2 Napomena
 Ovaj obrazac ispunio/la je (napišite svoje puno ime i prezime): Ivana Ivić Napomena
 Vaš spol: 2 - žensko Napomena
 Ako ste odgovorili "drugo", molimo Vas da navedete: Napomena
 Vaš odnos prema djetetu: 1 - majka Napomena
 Ako ste odgovorili "drugo", molimo Vas da navedete vrstu odnosa: Napomena

Stranica 1 od 5 Sljedeće (2/5) >>

Procjene za: Ivan Ivić

+ Primjena i bodovanje + Bodovanje Usporedba

Procjena	Datum ispunjavanja	Način unosa	Davatelj podataka	Odnos / Uloga	Status
<input type="checkbox"/> CBCL 1,5-5	14.09.2023.	Primjena i bodovanje	Ivana Ivić	majka	Završeno
CBCL 1,5-5	14.09.2023.	Primjena i bodovanje			Nepotvrđeno
<input type="checkbox"/> CBCL 1,5-5	13.09.2023.	Bodovanje	Ivo Ivić	otac	Završeno

- b) Ako želite unijeti neke izmjene (npr. zbog procjenjivanja istog problema na dvije čestice), odaberite opciju „Izmijeni unos davatelja podataka“.

Obrazac CBCL 1,5 - 5

Izmijeni unos davatelja podataka
otvrdi unos davatelja podataka

Podaci o djetetu Dodatne informacije Čestice problema Pregled jezičnog razvoja (LDS) Ekspresivni rječnik

Molimo Vas da ispunite ovaj obrazac onako kako Vi vidite djetetovo ponašanje, čak i ako se drugi ljudi ne bi s Vama složili. Slobodno napišite dodatne Napomene uz pojedinu tvrdnju, te u odjeljku Dodatne informacije.


Ime i prezime djeteta	Ivan Ivić	
Spol djeteta	Muško	
Datum rođenja	12.09.2019.	
Datum ispunjavanja	14.09.2023.	
Dob djeteta	4 god. 0 mj.	



Vrsta posla koju roditelji obično rade, čak i ako trenutačno nisu zaposleni. Molimo Vas da budete precizni – na primjer, automehaničar, profesor u srednjoj školi, kućanica, fizički radnik, tokar, prodavač cipela, dočasnik u vojsci.

Zanimanje roditelja 1 (ili majke)	zanimanje1	Napomena
Zanimanje roditelja 2 (ili oca)	zanimanje2	Napomena
Ovaj obrazac ispunio/la je (napišite svoje puno ime i prezime):	Ivana Ivić	Napomena
Vaš spol:	2 - žensko	Napomena
Ako ste odgovorili "drugo", molimo Vas da navedete:		Napomena
Vaš odnos prema djetetu:	1 - majka	Napomena
Ako ste odgovorili "drugo", molimo Vas da navedete vrstu odnosa:		Napomena




Stranica 1 od 5
Sljedeće (2/5) >>


Na desnoj strani zaslona će se status te procjene promijeniti u „U tijeku (ispravljanje)“.

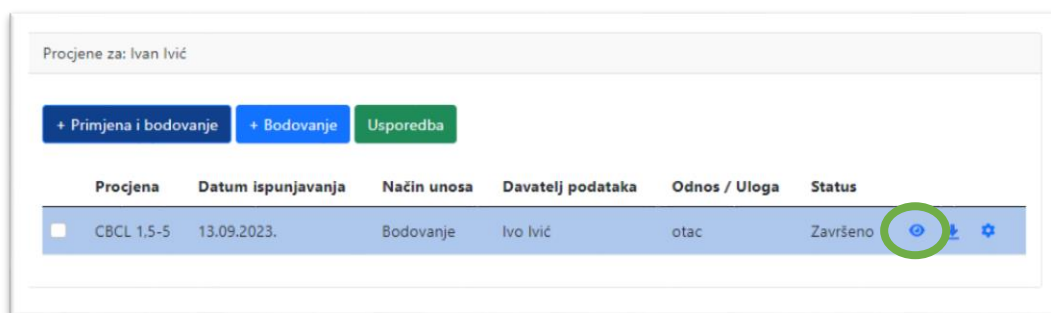
Odabirom ikone  možete mijenjati odgovore davatelja podataka.


Procjene za: Ivan Ivić					
<div> + Primjena i bodovanje + Bodovanje Usporedba </div>					
Procjena	Datum ispunjavanja	Način unosa	Davatelj podataka	Odnos / Uloga	Status
CBCL 1,5-5	14.09.2023.	Primjena i bodovanje			<div style="border: 2px solid green; border-radius: 10px; padding: 2px 5px;">U tijeku (ispravljanje)</div> <div style="display: inline-block; vertical-align: middle;">   </div>

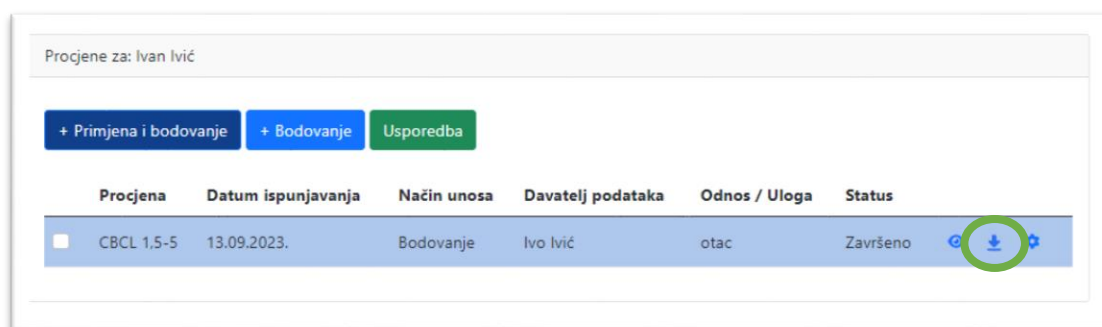
Nakon što ste obavili željene izmjene, odaberite opciju „**Spremi i završi**“. Status procjene promijenit će se u „Završeno“.

<input type="checkbox"/>	CBCL 1,5-5	14.09.2023.	Primjena i bodovanje	Ivana Ivić	majka	Završeno			
--------------------------	------------	-------------	----------------------	------------	-------	----------	---	---	---


7. Ako želite vidjeti odgovore davatelja podataka, odaberite .



8. Svi obrasci ispunjeni za odabranu procenjivanu osobu vidljivi su u tablici na desnoj strani zaslona. Da biste vidjeli izvještaj o rezultatima procjene, odaberite .



Izvještaj u PDF obliku možete spremiti gdje god želite na svom računalu, a automatski će se spremiti u mapu Preuzimanja (engl. *Downloads*).

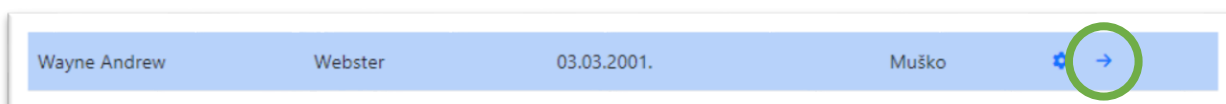
Napomena. Kredit za primjenu i bodovanje bit će iskorišten u trenutku kada davatelj podataka otvori poveznicu koju ste mu poslali. U svakom trenutku možete, odabirom ikone , promijeniti odabir normi s kojima želite uspoređivati rezultate. Promjena normi ne troši dodatne kredite. Pregled odgovora i izmjena unosa davatelja podataka također ne zahtijeva dodatne kredite. Jednom kada je status procjene promijenjen u „Završeno“, nisu moguće naknadne izmjene.

Usporedba rezultata više davatelja podataka

Ako je za jedno procjenjivano dijete prikupljeno više procjena, bilo da se radi o procjenama različitih davatelja podataka (npr. majka, otac i učitelj) ili o procjenama istog davatelja podataka u različito vrijeme, moguće je izraditi izvještaj usporedbe rezultata više davatelja podataka.

Izvještaj o usporedbi izrađuje se na sljedeći način:


1. Na lijevoj strani zaslona odaberite procijenjeno dijete i kliknite na **strelicu** u redu s njegovim imenom.



2. Na desnoj strani zaslona prikazat će se sve procjene dostupne za odabrano dijete. Odaberite procjene koje želite uspoređivati tako da označite prazni kvadratić lijevo od pojedine procjene. Nakon što ste označili sve procjene koje želite usporediti, odaberite opciju „Usporedba“. Otvorit će se izvještaj o usporedbi rezultata više davatelja podataka.

Procjene za: Wayne Andrew Webster

	Procjena	Datum ispunjavanja	Način unosa	Davatelj podataka	Odnos / Uloga	Status	
	CBCL 1,5-5	-	Bodovanje	-	-	Nije započeto	
	CBCL 1,5-5	-	Bodovanje	-	-	Nije započeto	
<input type="checkbox"/>	TRF 6-18	21.06.2023.	Primjena i bodovanje			Završeno	
<input checked="" type="checkbox"/>	YSR 11-18	16.05.2023.	Primjena i bodovanje	Wayne Andrew Webster	Samoprocjena	Završeno	
<input checked="" type="checkbox"/>	TRF 6-18	16.05.2023.	Primjena i bodovanje	George Jackson	učitelj/nastavnik/profesor	Završeno	
<input checked="" type="checkbox"/>	CBCL 6-18	16.05.2023.	Primjena i bodovanje	Alice N. Webster	majka	Završeno	

Napomena. Rezultati više davatelja podataka uspoređuju se na temelju normativnih vrijednosti koje su odabrane za pojedini izvještaj. Zato, ako npr. želite napraviti usporedbu rezultata više davatelja podataka na temelju hrvatskih normi, pazite na to da na svim obrascima budu odabrane hrvatske norme. Izbor normi, podsjećamo, možete mijenjati odabirom ikone  .

Izvještaj u PDF obliku možete spremiti gdje god želite na svom računalu, a automatski će se spremiti u mapu Preuzimanja (engl. *Downloads*).

Izrada izvještaja o usporedbi rezultata više davatelja podataka ne zahtijeva trošenje dodatnih kredita. Broj izvještaja o usporedbi koji možete napraviti nije ograničen.